=Nº3=

ГИМНАСТИКА ДЛЯ ГЛАЗ: ДОГАДЫВАЮСЬ, КАК ЧИТАТЬ В ПРЕДЛОЖЕНИЯХ СЛОВА С ПРОПУСКАМИ



читай вслух



читай про себя

Рассмотри картинку, вспомни русскую сказку. Прочитай вслух или про себя предложения. Догадайся, каких букв не хватает в словах. Подчеркни места пропусков по образцу. Выбери среди предложений только соответствующие сказке. «Зажги огоньки» около них — раскрась кружочки ярким цветом.

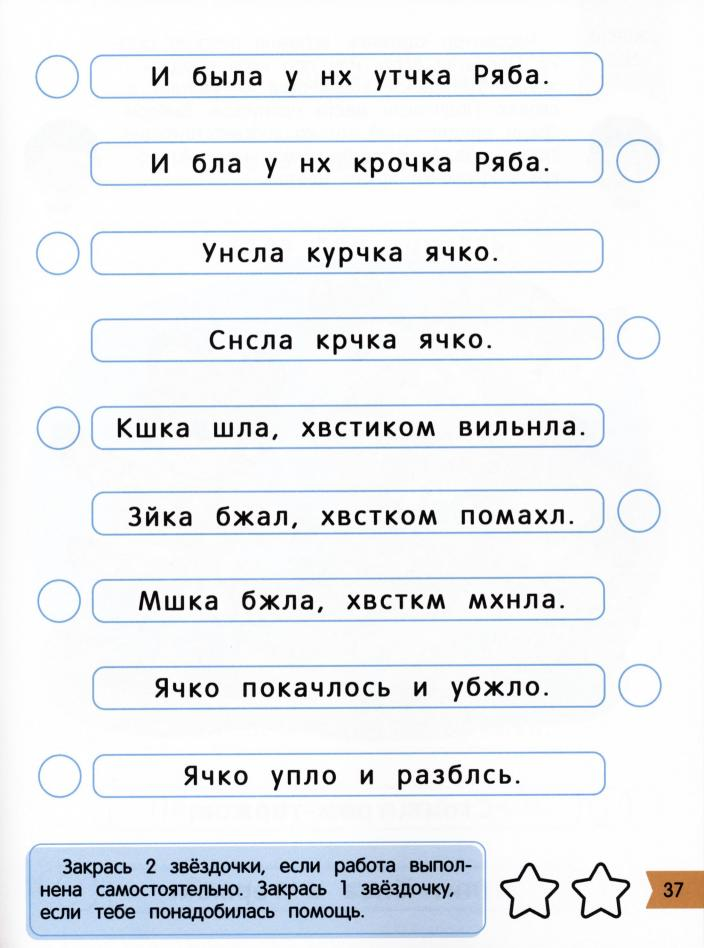


Ж_ли-были дед и бба.

И была у них собчка Жчка.

УРОВЕНЬ

Nº1



YPOBEHЬ Nº2



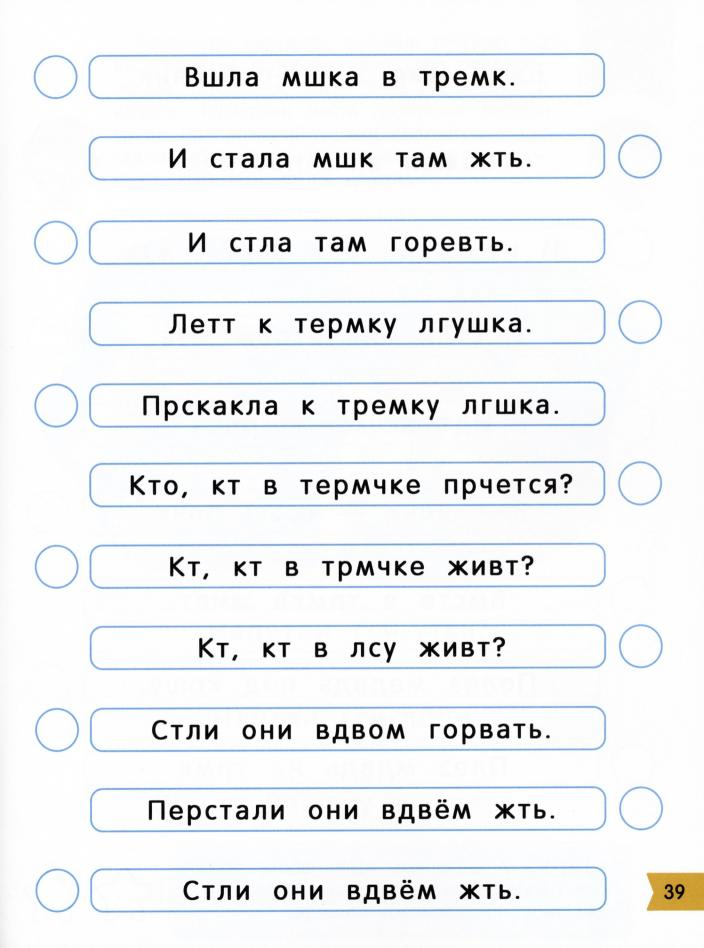
Рассмотри картинку, вспомни русскую сказку. Прочитай вслух или про себя предложения. Догадайся, каких букв не хватает в словах. Подчеркни места пропусков. Выбери среди предложений только соответствующие сказке. «Зажги огоньки» около них — раскрась кружочки ярким цветом.

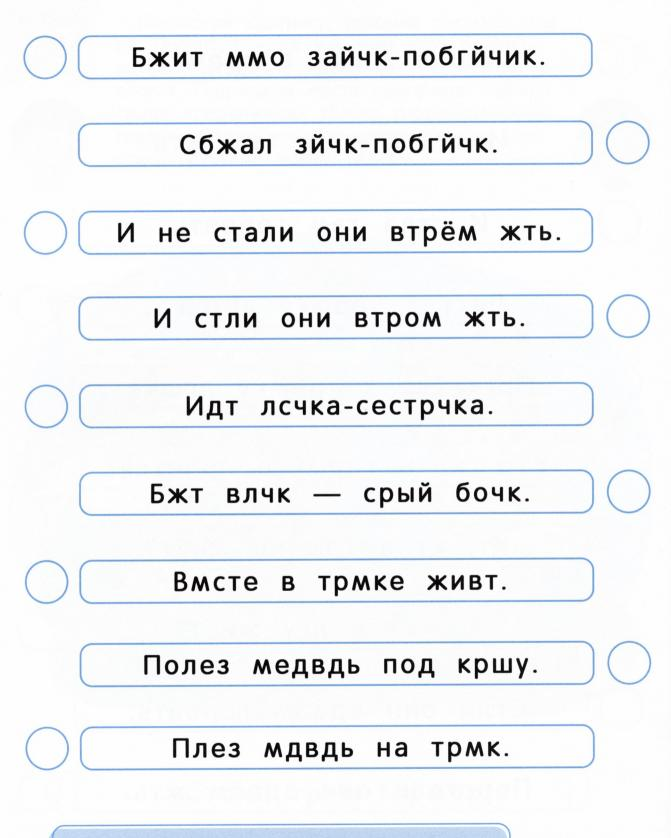




Стоит трем-термок.

Стчит блка в термок.





Закрась 2 звёздочки, если работа выполнена самостоятельно. Закрась 1 звёздочку, если тебе понадобилась помощь.

Рассмотри картинку, вспомни русскую сказку. Прочитай вслух или про себя предложения. Догадайся, каких букв не хватает в словах. Подчеркни места пропусков. Выбери среди предложений только соответствующие сказке. «Зажги огоньки» около них — раскрась кружочки ярким цветом.





Налетли гси-утки.

Нлетли гси-лбди.

Обнли Ваншку и улетли.

Пдхватли Вншку и ултли.



Врнлсь Маша — нту бртца!

Печка, пчка, кда утки-лбди полетли?

Пчка, пчка, кда гси-лбди плетли?

Ёлчка Маше доргу показла.

Яблня Маше дргу пказла.

Стоит избшка на гусных крльях.

Стоит избшка на гсных лпках.

Стит избшка на кръх нжкх.



Рассмотри новую картинку к знакомой сказке. Продолжай выполнять задания.



УРОВЕНЬ



Живт в той избшке Баба-Строга.

Жвт в той избшке Бба-яга.

Схватла Бба-яга гусй-лбдей и убежла.

Схвтла Маша бртца и убжла.

Рчка, рчка, спрчь нас!

Яблня заслонла их яблками.

Яблня зслонла их втками.

Пчка, пчка, спрчь гсей-лбдй!

Пкржилсь гси-лбди и улетли.

Пустлась Маша с бртцем к Ббе-яге.

Пустлсь Маша с бртцм домй.

44

Закрась 2 звёздочки, если работа выполнена самостоятельно. Закрась 1 звёздочку, если тебе понадобилась помощь.

Рассмотри картинку, вспомни русскую сказку. Прочитай вслух или про себя предложения. Догадайся, каких букв не хватает в словах. Подчеркни места пропусков.

Выбери среди предложений только соответствующие сказке. «Зажги огоньки» около них — раскрась кружочки ярким цветом.



Слз Емля с избшки и пшл за вдй.

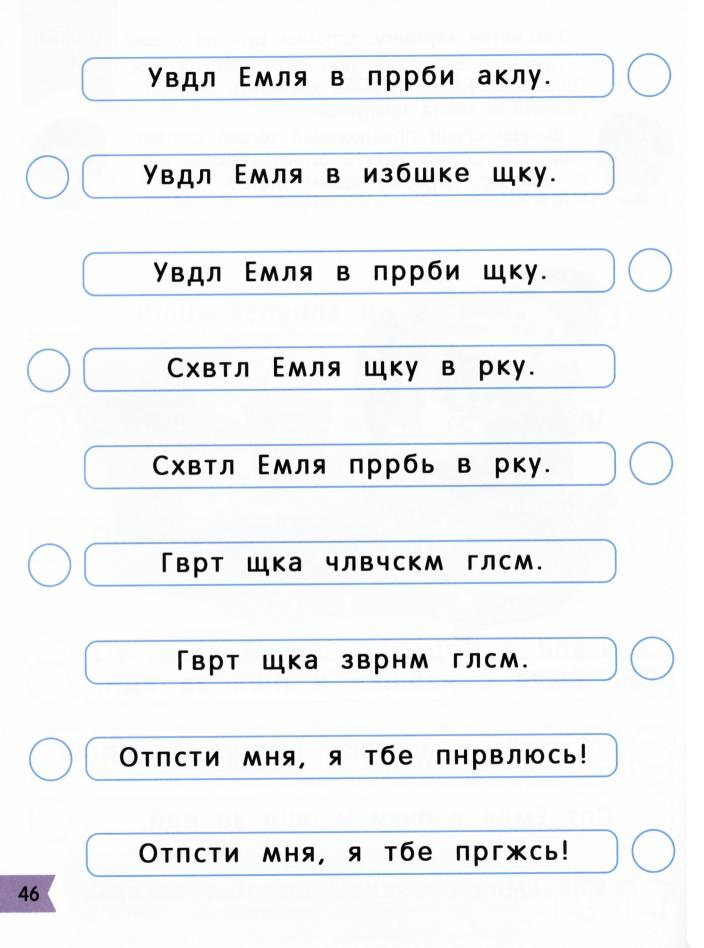
Слз Емля с пчки и пшл за трвй.

Слз Емля с пчки и пшл за вдй.

Слз Емля с пчки и не пшл за вдй.

УРОВЕНЬ

Nº4







Рассмотри новую картинку к знакомой сказке. Продолжай выполнять задания.

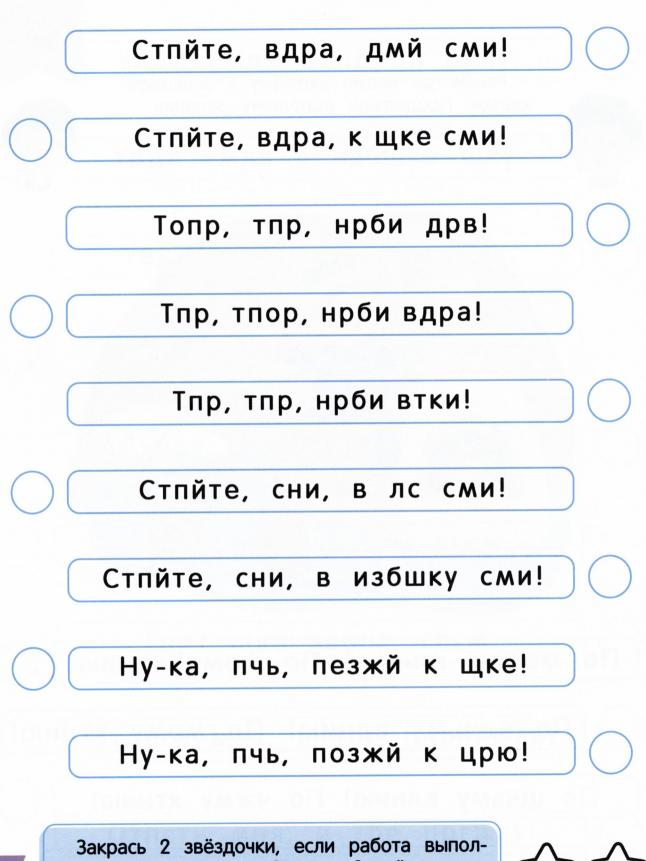


По моему влнию! По мому хтнию!

По влчьму влнию! По мому хтнию!

По щчьму влнию! По чжму хтнию!

По щчьму влнию! По мому хтнию!



48

